

## KNKV App - Vrijwilligerstaken instellen

### Wat je eerst 1-malig moet doen!

Iedereen die vrijwilligerstaken (haldienst, jurytafel, kantinediensten e.d.) voor SCO oppakt moet de volgende stappen **1-malig doen**.

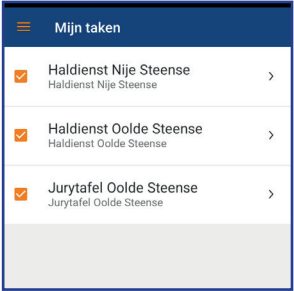
#### Activeren van de vrijwilligerstaken

Ga naar linksboven en klik op de 3 horizontale streepjes.

☐- **Klik op** ‘Vrijwilligerstaken’.

☐- **Klik op** ‘Mijn taken’.

☐- **Vink hierna** alle zichtbare vrijwilligerstaken taken aan die van toepassing zijn  
*Veeg met je vinger van onder naar boven als je niet ziet staan.*



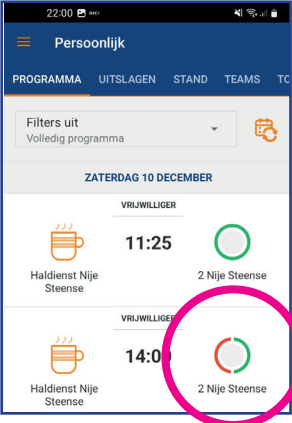
## KNKV App - Vrijwilligerstaken die je wilt overnemen

☐- **Schakel naar** ‘Programma’ via

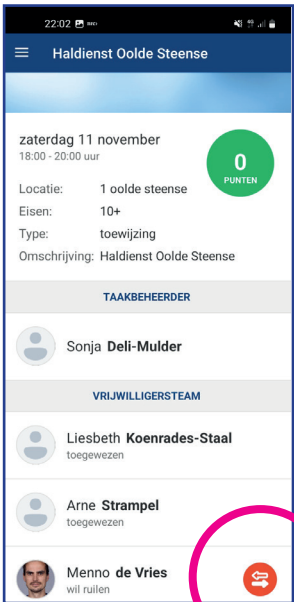


☐- **Kies** de taak die je gaat overnemen (groen/rode cirkel)

☐- **Klik op** nu op dit icoon



☐- **Klik vervolgens op** het ruilen icoon.



☐- Nu verschijnt er een popup. **Wanneer je op OK klikt** heb je de taak overgenomen

